

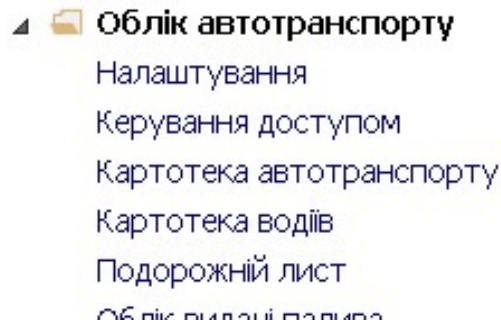
Облік видачі мастильних матеріалів

Облік видачі мастильних матеріалів проводиться в підсистемі **Облік автотранспорту** модуль **Облік видачі мастильних матеріалів (ПММ)**

У програмі реалізовано два режими обліку ПММ:

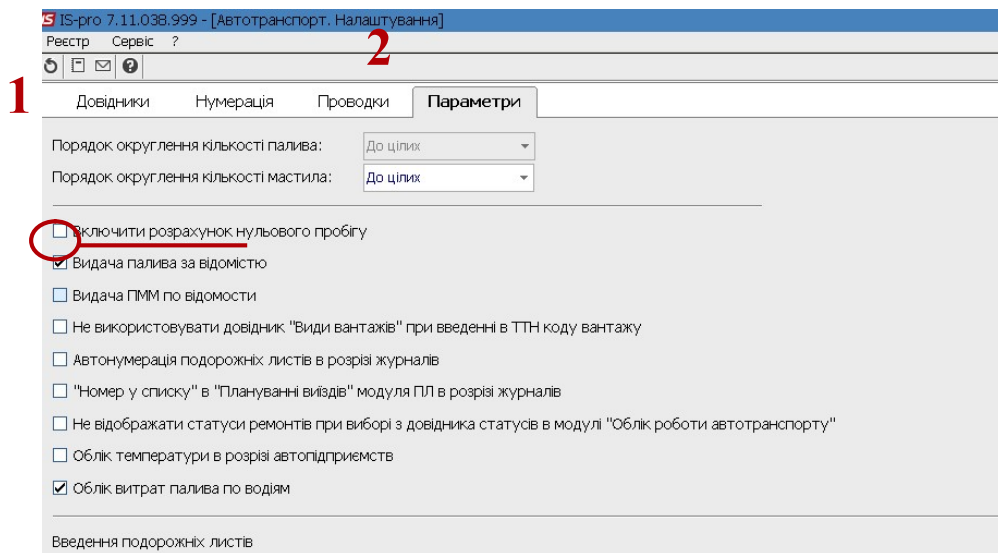
1) без використання відомості і 2) облік ПММ за відомістю

Використовуючи клавішу **Enter** входимо в модуль **Облік видачі мастильних матеріалів**



1) Без використання відомості

1. Необхідні налаштування у підсистемі **Облік автотранспорту** в модулі **Налаштування**.
2. На закладці **Параметри** не повинна стояти відмітка у реквізиті **Видача ПММ по відомості**



3. У реєстрі документів модулю **Облік видачі ПММ** встановити курсор у табличну частину вікна. По пункту меню **Реєстр / Створити** або клавіші **Insert** створити документ видачі ПММ.

УВАГА! Всі поля жовтого кольору обов'язкові для заповнення.

- У полі **Дата** зазначити дату (автоматично зазначається поточна), за необхідності її можливо змінити, використовуючи календар та натиснути кнопку **ОК**.

- У полі **Автомобіль** по клавіші **F3** обрати автомобіль з **Довідника автотранспорту** та натиснути клавішу **Enter**.

- Встановити курсор у полі **ПММ** та по клавіші **F3** обрати певний вид ПММ у вікні **Вибір ПММ**.

Змінити [Відкрита]

Дата: 12/05/2020

Автомобіль: Г 2445 КИ Марка: BMW

ПММ: 4

Артикул: []

Видано: []

Місце зберігання: Ціна: Вільно: Вибрано:

Вибір ПММ

Реєстр Правка Вид Сервіс ?

4 Масло машинне

Код Найменування

7. У полі **Видано вручну** зазначається кількість відпущених мастильних матеріалів

Змінити [Відкрита]

Дата: 12/05/2020

Автомобіль: Г 2445 КИ Марка: BMW

ПММ: 4

Артикул: []

Видано: 2

Місце зберігання: Ціна: Вільно: Вибрано: Сума:

8. Проводиться реєстрація виданого мастильного матеріалу в Реєстрі **Облік видачі ПММ**

IS-pro 7.11.038.999 - [Облік видачі ПММ]

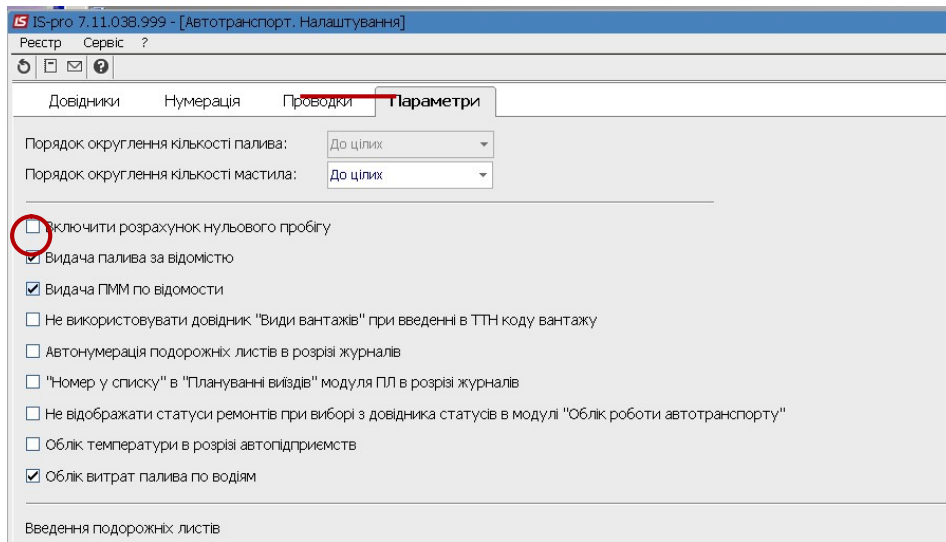
Реєстр Правка Вид Сервіс ?

Дата	Держ...	Код П...	Найменування ПММ	Кількість	Тип ПММ	Статус
12/05/2020	Г 2445 КИ	4	Масло машинне	2	Топливо	Открыта

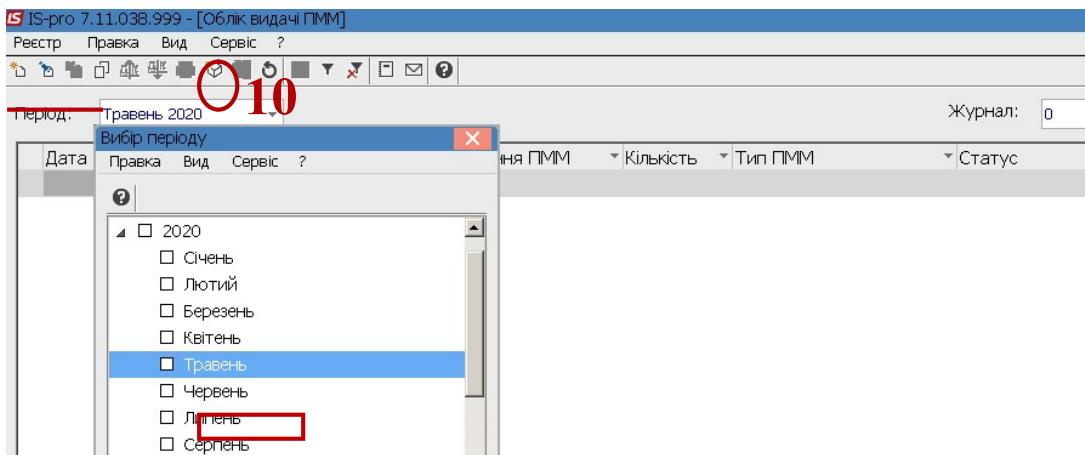
2) З використанням Відомості видачі ПММ

9. Перед видачею ПММ по відомості необхідно одноразово провести налаштування у підсистемі **Облік автотранспорту** в модулі **Налаштування** на закладці **Параметри** поставити відмітку у реквізиті **Видача ПММ по відомості**.

9

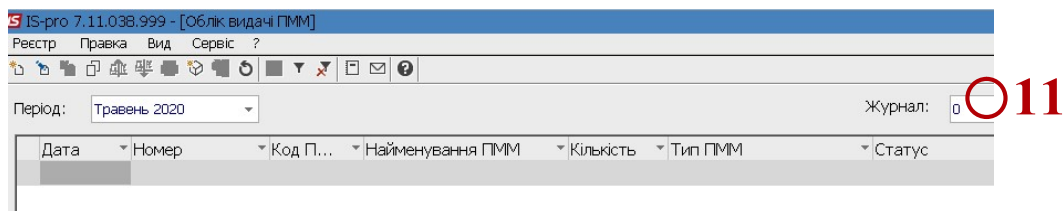


10. У полі **Період** вибрати період (період виставляється автоматично поточним), але його можна змінити. По клавіші **F3** обрати рік і місяць та натиснути кнопку **ОК**.



11. У полі **Журнал** необхідно обрати необхідний журнал або **Документи без журналу**.

УВАГА! Вид журналу **Всі журнали** використовується тільки для перегляду. Створювати документи в цьому журналі неможливо.



12. Курсор встановити в табличну частину вікна.
13. По пункту меню **Реєстр / Створити** або по клавіші **Insert** створити відомість видачі ПММ
14. У полі **Відомість №** заповнити номер вручну або номер проставляється автоматично, якщо налаштована автонумерація.

15. У полі **Від** зазначити дату (автоматично зазначається поточна), за необхідності можливо змінити, використовуючи календар
16. У полі **Склад** по клавіші **F3** обрати склад. **МВО** підтягується автоматично

17. Вставити курсор у полі **Артикул** та по клавіші **F3** обрати певний вид ПММ та натиснути клавішу **Enter**.

18. Внесено ПММ

19. Курсор встановити в табличну частину вікна та по пункту меню **Документ / Створити** або клавіші **Insert** обрати автомобіль на який видано ПММ.

20. У полі **Автомобіль Номер ДАІ** по клавіші **F3** обрати номер автомобіля у вікні **Довідник автотранспорту** та натиснути клавішу **Enter**.

21. Автоматично заповнюються всі реквізити: Гаражний номер, Водій, Марка .
22. У полі **Видати** та вручну зазначити видану кількість та натиснути кнопку **ОК**.

Відомість видачі ПММ

Відкрита

Документ Правка Вид Сервіс ?

Відомість №: 001 Від: 19/05/2020 Журнал: 0 Документи без журналу

Склад: 01 Склад 1 Сировина і матеріали Пот. залишок: 2742.75

МВО: 20 Складовенко Ольга Петрівна Вільно: 2740

Контрагент:

Артикул: 2034501 ОВ: л Питомашільн.:

ПММ: 4 Масло машинне

Прайс-лист:

Примітка:

Держ. номер... Марка автомобіля Вида... Списа...
Г 2445 КИ BMW 3 3

Автомобіль: Г 2445 КИ Гаражний Н

Водій: 661008 Водієнко Василь В

Марка: BMW

Ціна: 6.00

Видати: 3.00 [] Су

23. По пункту меню **Документ / Видатковий ордер / Створити** сформувати видатковий ордер. Зберегти документ натиснувши кнопку **Так**.

Відомість видачі ПММ

Відкрита

Документ Правка Вид Сервіс ?

Створити Ins

Змінити F4

Видалити F8

Видатковий ордер

Поля користувача... Alt+N

Проводки Alt+E

Провести документ Alt+P

Відслідкувати документ Alt+R

Наступний документ Shift+PgDn

Попередній документ Shift+PgUp

Оновити Ctrl+F2

Друк F9

Зберігати позначені звіти

Друк без вибору

Закрити Esc

Відомість видачі ПММ

Відкрита

Документ Правка Вид Сервіс ?

Відомість №: 001 Від: 19/05/2020 Журнал: 0 Документи без журналу

Склад: 01 Склад 1 Сировина і матеріали Пот. залишок: 2742.75

МВО: 20 Складовенко Ольга Петрівна Вільно: 2740

Контрагент:

Артикул: 2034501 ОВ: л Питомашільн.:

ПММ: 4 Масло машинне

Прайс-лист:

Примітка:

Держ. номер... Марка автомобіля Вида... Списа...
Г 2445 КИ BMW 3 3

Автомобіль: Г 2445 КИ Гаражний Н

Водій: 661008 Водієнко Василь В

Марка: BMW

Ціна: 6.00

Видати: 3.00 [] Су

Зберегти внесені зміни?

Так Ні Продовжити

24. По пункту меню **Документ / Проводки** або комбінації клавіш **Alt+E** обрати типову проводку.

IS Введення / Модифікація проводок по документу

Реєстр Вид Сервіс ?

Документ: ВдОрд Номер: 2 Від:

Валюта[Курс]: ГРН Гривня 1.00000000

Сума: 16.80 ГРН 16.800000

Зміст: 24

Типова операція: 1 Списання Дата операції

Дебет	Кредит	Сума у валюті	Сума	Вал
<input type="checkbox"/> 910	203	16.80	16.80	ГРН

16.800000 16.80

25. Сформовано видатковий ордер.

IS Списання Склад 1 Сировина і матеріали

Документ Правка Вид Сервіс ?

Реквізити 25

ВИДАТКОВИЙ ОРДЕР № 2 / Від: 19/01

Підстава: Від. палива ВдПММ 002 Від: 19/01

Контрагент: Відсутній

Примітка:

Код групи	Артикул	Найменування	Шифр ...	Кількіст...	Ціна за с...	Су
<input type="checkbox"/> 203	2034501	Масло машинне	л	3.000000	5.60	

26. Провести закриття відомості ПММ. В документі зазначено номер та дата видаткового ордеру.

26

27

27