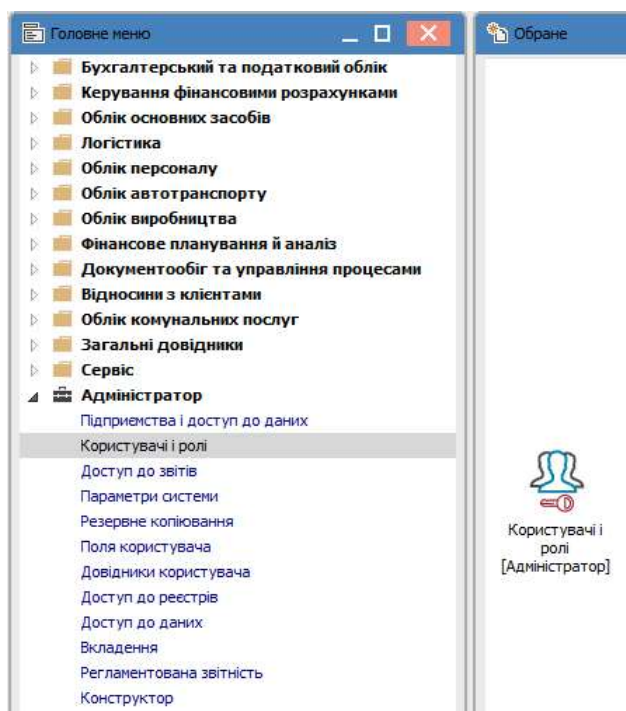


## Загальні правила налаштування імпорту шаблонів з М.Е.DOC в ISPRO

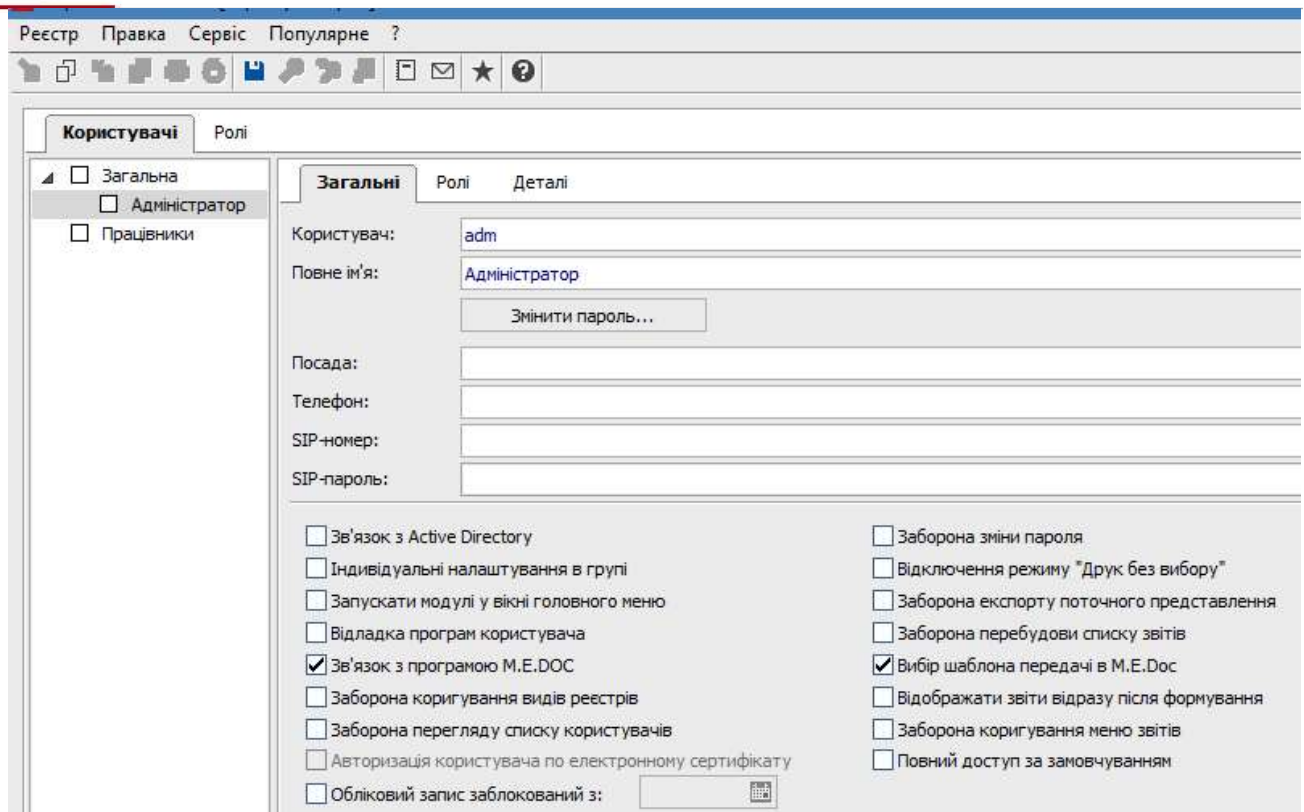
Програма **ISpro** підтримує обмін документами з програмою **М.Е.Doc**, яка допомагає в роботі з документами різних типів і призначення. Для безперебійного та якісного імпорту шаблонів з програми **М.Е.Doc** у програму **ISpro** необхідно дотримуватись наступних умов:

1. Якісно налаштувати **інтернет-зв'язок**.
2. Отримати діючий ключ в **М.Е.Doc**.
3. При оновленні версії **М.Е.Doc** отримати новий ключ.
4. У **Windows** встановити/перевірити наявність пакет **Microsoft.NET Framework 3.5**.
5. Провести відповідні налаштування у підсистемі **Адміністратор**.
6. Налаштувати шаблони для імпорту.

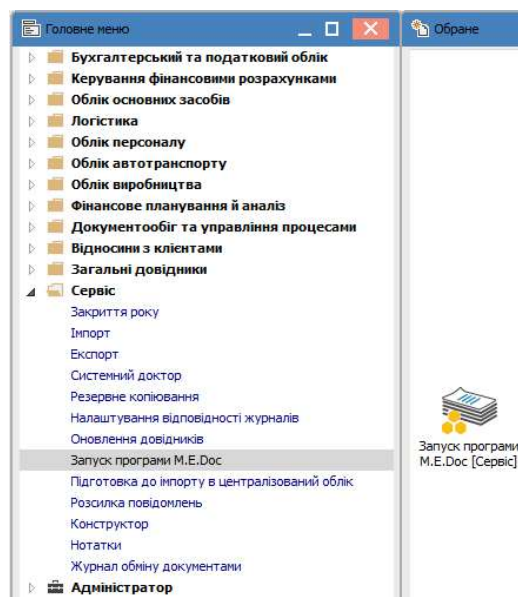
Налаштування параметрів для проведення імпорту шаблонів з програми **М.Е.Doc** у Комплекс **ISpro** проводяться у системі **Адміністратор** у модулі **Користувачі і ролі**.



У модулі **Користувачі і ролі** на закладці **Користувачі** праворуч на закладці **Загальні** відмічаємо параметри **Зв'язок з програмою М.Е.Doc** і **Вибір шаблону передачі в М.Е.Doc**. Зберігаємо зміни і закриваємо вікно.



Для імпорту шаблонів запуск програми **М.Е.Дос** потрібно робити у програмі **ISpro**. Запуск проводимо у системі **Сервіс** через модуль **Запуск програми М.Е.Дос**. Якщо запуск не відбудеться, то існують проблеми у налаштуванні зв'язку.



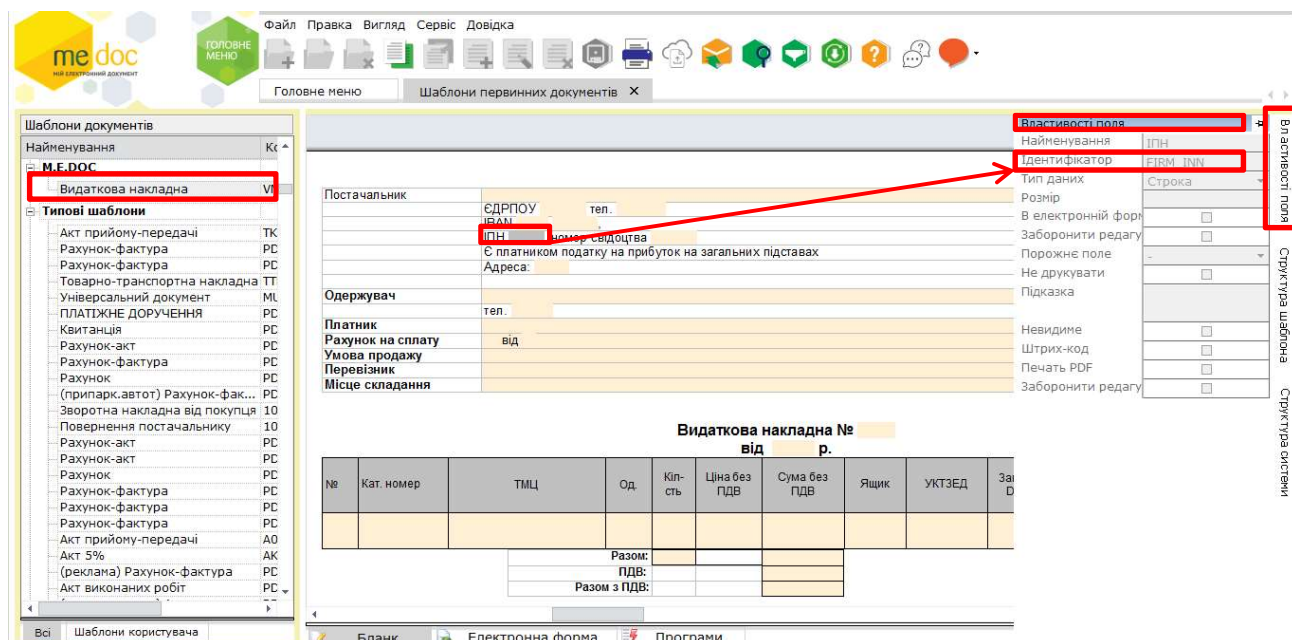
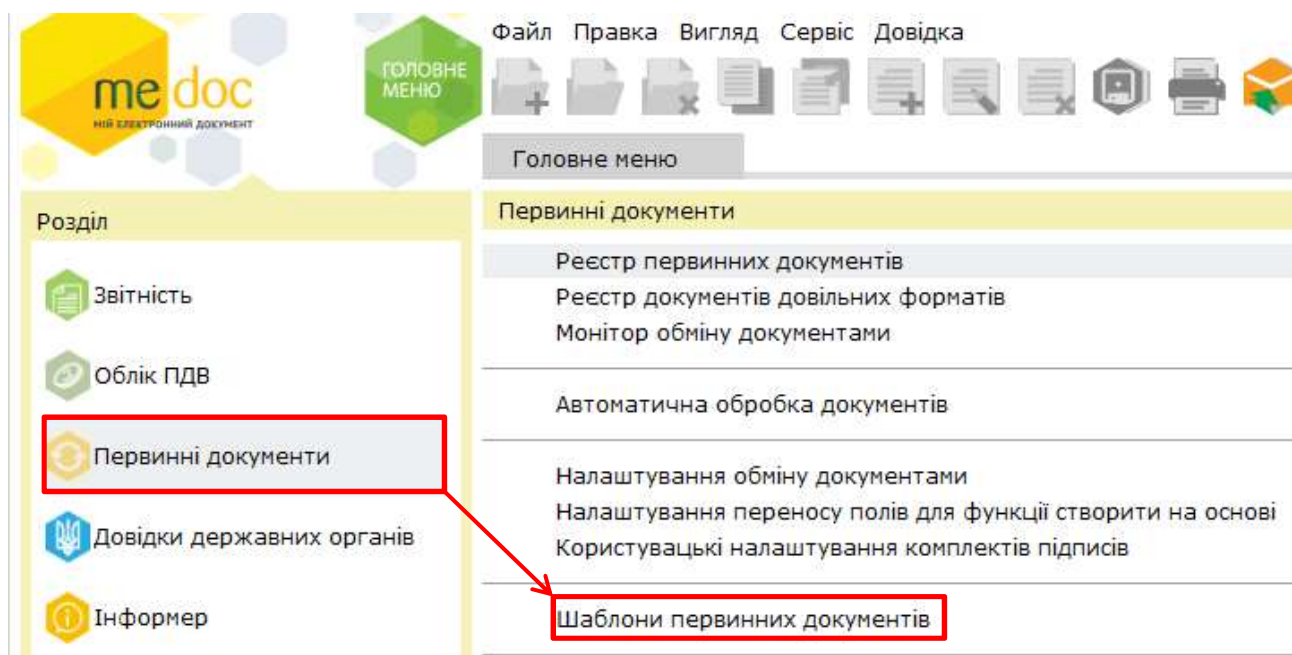
В імпортованих шаблонах необхідно провести налаштування шаблону, щодо до відповідності полів програми **М.Е.Дос** з полями **ISpro**.

В програмі **ISpro** є можливість заповнення полів шаблонів вручну, а також зі списку. Для заповнення зі списку потрібно:

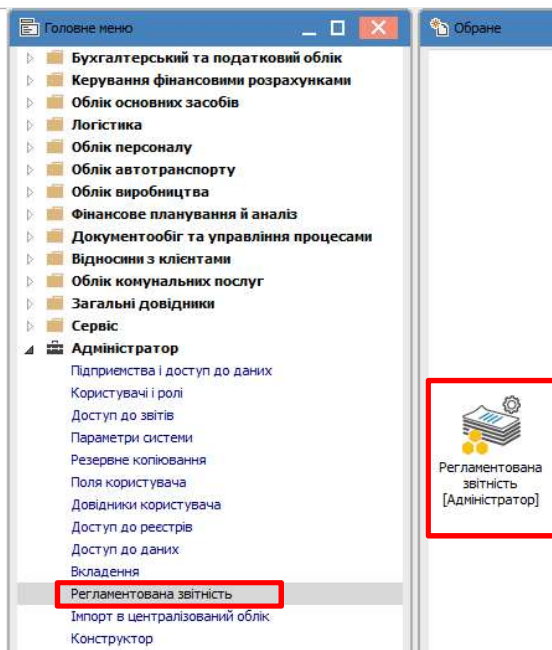
- у модулі **Регламентована звітність системи Адміністратор** завантажити шаблон у програму **ISpro** по пункту меню **Реєстр/Завантажити шаблон**;

- по пункту меню **Реєстр/Початкове введення** обрати документ, на базі якого необхідно заповнити поля нового шаблону;
- за необхідності відкоригувати вручну.

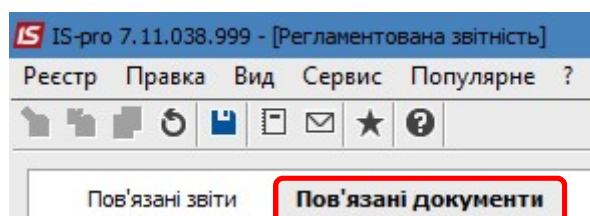
Для коригування полів інформацію щодо точної назви полів **М.Е.Доc** можна також побачити безпосередньо у **М.Е.Доc**. Для цього у розділі **Первинні документи** в меню обрати пункт **Шаблони первинних документів**. У вікні **Шаблони документів** обираємо необхідний документ, у документі встановлюємо курсор на потрібному полі і праворуч викликаємо **Властивості поля**. В результаті отримуємо інформацію про назву поля, що відображається у полі **Ідентифікатор**.



Зміни в шаблоні зв'язку у програмі **ISpro** проводять у підсистемі **Адміністратор** в модулі **Регламентована звітність**.



У вікні **Регламентована звітність** відкриваємо закладку **Пов'язані документи**.



У верхній частині закладки **Пов'язані документи** в переліку документів ліворуч, **Найменування в М.Е.Дос**, знаходимо потрібний документ, наприклад, **Податкова накладна**, і обираємо документ останнього розміщення, а саме **Податкова накладна** з початком дії 01/12/2015 і без закінчення дії. Праворуч, **Найменування в ISpro**, ставимо позначку навпроти податкової накладної на продаж та податкової накладної на покупку.

Регістр Правка Вид Сервіс Популярне ?						
Пов'язані звіти					Пов'язані документи	
Код	Найменування в М.Е.Дос	Почат...	Закінчен...		Код	Найменування в ІС-ПРО
J1201003	Податкова накладна	01/01/2011	15/12/2011		159	Налоговая наклад. на продажу
J1201004	Податкова накладна	16/12/2011	28/02/2014		160	Налоговая наклад. на покупку
J1201005	Податкова накладна	01/03/2014	30/11/2014			
J1201006	Податкова накладна	01/12/2014	31/12/2014			
J1201007	Податкова накладна	01/01/2015	01/01/2015			
J1201008	Податкова накладна	01/01/2015	02/01/2015			
J1201009	Податкова накладна	01/03/2014	30/11/2015			
J1201010	Податкова накладна	01/12/2015				
J1201205	Додаток №2	01/03/2014	30/11/2014			
J1201206	Додаток №2	01/12/2014	31/12/2014			
J1201207	Додаток №2	01/01/2015	01/01/2015			
J1201208	Додаток №2	01/01/2015	02/01/2015			
J1201209	Додаток №2	01/03/2014	30/11/2015			
J1201210	Додаток №2	01/12/2015				
J1203001	Акцизна накладна №№3 / №4 ві...	01/01/2016				

Аналогічно робимо по Додатку № 2.



Реєстр Правка Вид Сервіс Популярне ?				
Пов'язані документи				
Код	Найменування в М.Е.DOC	Почат...	Закінчен...	
J1201003	Податкова накладна	01/01/2011	15/12/2011	
J1201004	Податкова накладна	16/12/2011	28/02/2014	
J1201005	Податкова накладна	01/03/2014	30/11/2014	
J1201006	Податкова накладна	01/12/2014	31/12/2014	
J1201007	Податкова накладна	01/01/2015	01/01/2015	
J1201008	Податкова накладна	01/01/2015	02/01/2015	
J1201009	Податкова накладна	01/03/2014	30/11/2015	
J1201010	Податкова накладна	01/12/2015		
J1201205	Додаток №2	01/03/2014	30/11/2014	
J1201206	Додаток №2	01/12/2014	31/12/2014	
J1201207	Додаток №2	01/01/2015	01/01/2015	
J1201208	Додаток №2	01/01/2015	02/01/2015	
J1201209	Додаток №2	01/03/2014	30/11/2015	
J1201210	Додаток №2	01/12/2015		
J1203001	Акцизна накладна №\$N3 / \$N4 в...01/01/2016			

Код	Найменування в ІС-ПРО	
161	Коректировка на продажу	<input checked="" type="checkbox"/>
162	Коректировка на покупку	<input checked="" type="checkbox"/>

В нижній частині вікна необхідно очистити поля ISpro N2\_12, N2\_13.

### Вид до очистки

Таблиця М.Е.DOC	Поле М.Е.DOC	Таблиця ІС-ПРО	Поле ІС-ПРО	Коментар
TAB0	A7_71	TAB0	rNn_Sm7_7	Загальна сума ПДВ (7%)
TAB0	A7_8	TAB0	rNn_Sm0_7	Загальна сума ПДВ (0%)
TAB0	A7_9	TAB0	rNn_Sm0e_7	Загальна сума ПДВ (0%)експорт
TAB0	CHECKCONTR			Реєстраційний номер
TAB0	CHECKRVS			ознака реверсного документу
TAB0	DEPT_POK	TAB0	N2_12	Код філії покупця
TAB0	DPA_REG_TIME		rNn_Dt	Дата та час реєстрації
TAB0	N2_1	TAB0	rNn_Nmr	Порядковий номер
TAB0	N2_11	TAB0	rNn_Nmr	Порядковий номер
TAB0	N2_12			Код діяльності
TAB0	N2_13	TAB0	N2_13	Числовий номер філії

### Вид після очистки

Таблиця М.Е.DOC	Поле М.Е.DOC	Таблиця ІС-ПРО	Поле ІС-ПРО	Коментар
TAB0	A7_71	TAB0	rNn_Sm7_7	Загальна сума ПДВ (7%)
TAB0	A7_8	TAB0	rNn_Sm0_7	Загальна сума ПДВ (0%)
TAB0	A7_9	TAB0	rNn_Sm0e_7	Загальна сума ПДВ (0%)експорт
TAB0	CHECKCONTR			Реєстраційний номер
TAB0	CHECKRVS			ознака реверсного документу
TAB0		TAB0		Код філії покупця
TAB0	DPA_REG_TIME		rNn_Dt	Дата та час реєстрації
TAB0	N19	TAB0	N19	Електронна
TAB0	N2			Копія
TAB0	N2_1	TAB0	rNn_Nmr	Порядковий номер
TAB0	N2_11	TAB0	rNn_Nmr	Порядковий номер
TAB0	N2_12			Код діяльності
TAB0		TAB0		Числовий номер філії
TAB0	N2_11			Порядковий номер