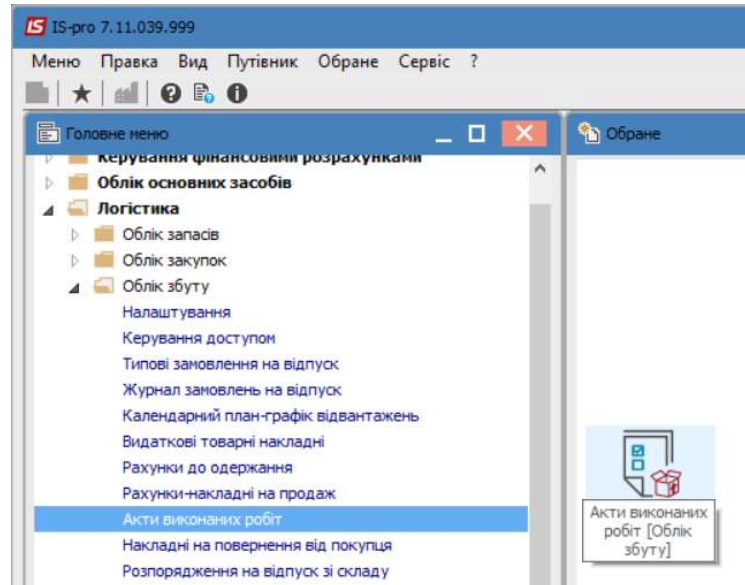


Створення акту виконаних робіт

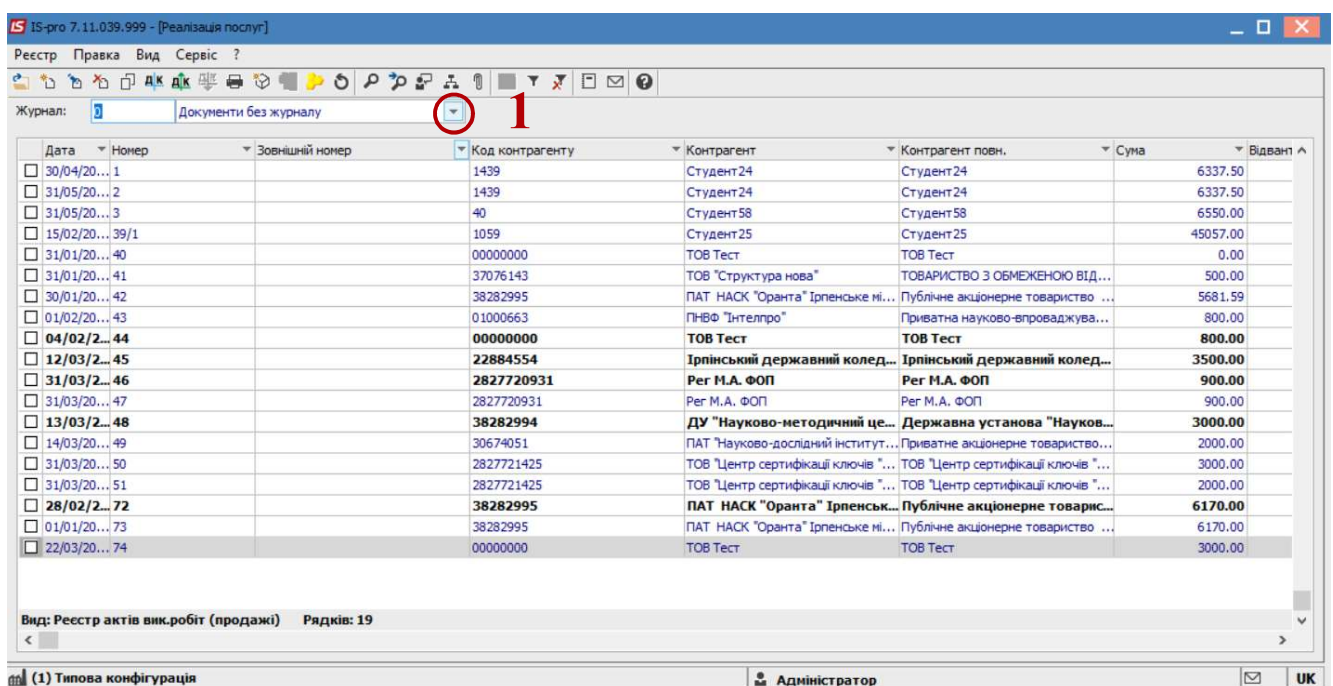
Для створення акту виконаних робіт необхідно зайти в підсистему **Логістика / Облік збуту** в модуль **Акти виконаних робіт**:



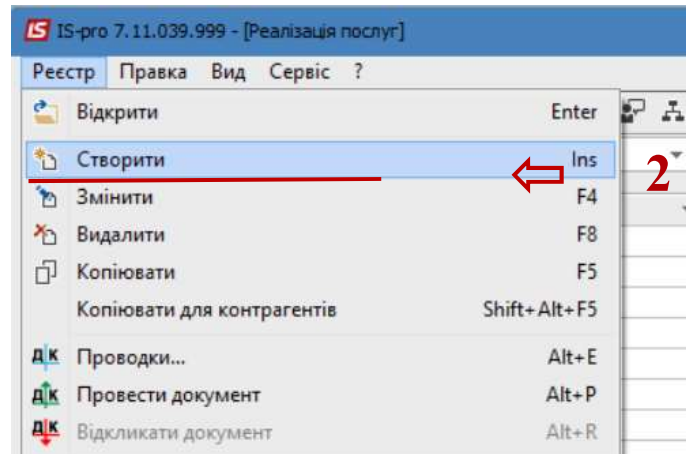
У реєстрі виконати наступні дії :

1. У полі **Журнал** вибрати необхідний журнал, наприклад, **Документи без журналу**.

УВАГА! Вид журналу **Всі журнали** використовується тільки для перегляду. Створювати документи в цьому журналі неможливо.



2. По пункту меню **Реєстр / Створити** або клавіші **Insert** створити новий документ.



В документі на закладці **Реквізити** заповнити:

3. Зазначити **номер акту** у відповідному полі. При налаштованій автонумерації номер проставляється автоматично.
4. Зазначити необхідну дату в полі **Дата від**. По замовчанню встановлюється поточна дата, при необхідності її можна змінити.
5. В полі **Платник** обрати контрагента.
При виборі документу –підстави (починаючи з п.6) поле **Платник** автоматично заповниться з такого документу.

IS Реалізація послуг

Документ Правка Вид Сервіс ?

Реквізити 9 Специфікація Ордери Вкладення

АКТ №: 74 3 від 22/03/2019 4 15:51

Журнал: 0 Документи без журналу

Виконавець: Типова конфігурація

Адреса: Університетська, 99, 99, Київ 01, 01000, Україна

Розрах. рах.: 3511111111111111 Банк: Держказначейська служба України, м. Київ

Платник: 00000000 ТОВ Тест 5

Адреса: вул. Львівська, 5

Контактна особа: Дудар В.Ю.

Розрах. рах.: 365890012345 Банк: ЖИТОМИР.РУ ПАТ КБ "ПРИВАТБАНК" М. ЖИТОМИР

Центр відп.:

Одержувач: 00000000 ТОВ Тест

Адреса: вул. Львівська, 5

Контактна особа: Дудар В.Ю.

Підстава: Рахунок 6 № 0-138-00-22/03/19 7 /

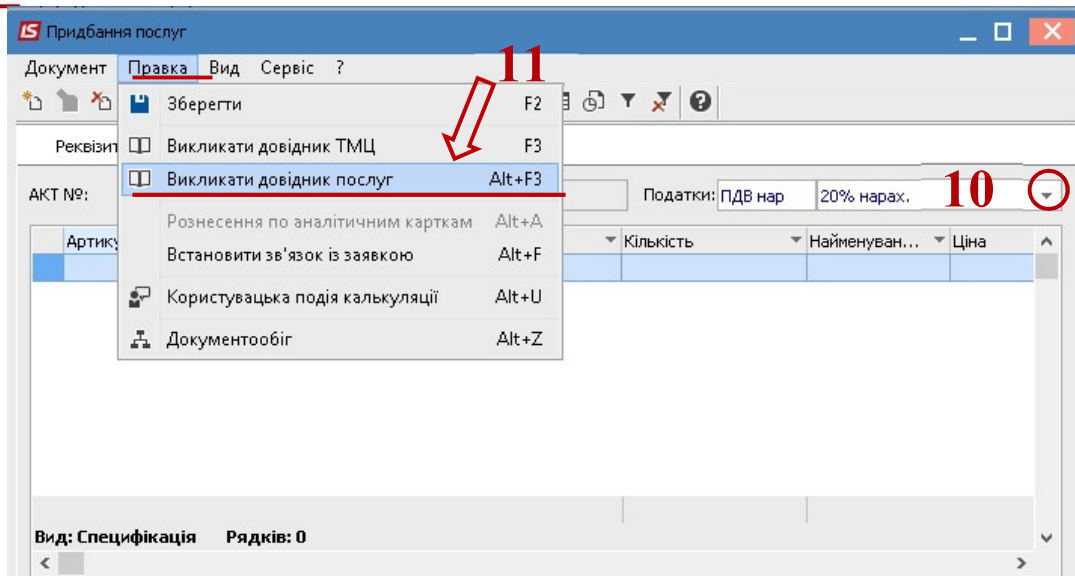
Валюта: Грн Українська гривня Курс: 1.00000000 ☐ Сумова різниця

Сума: 3'000.00 Знижка: % ☐ Нульова сума у взаєморозрахунки

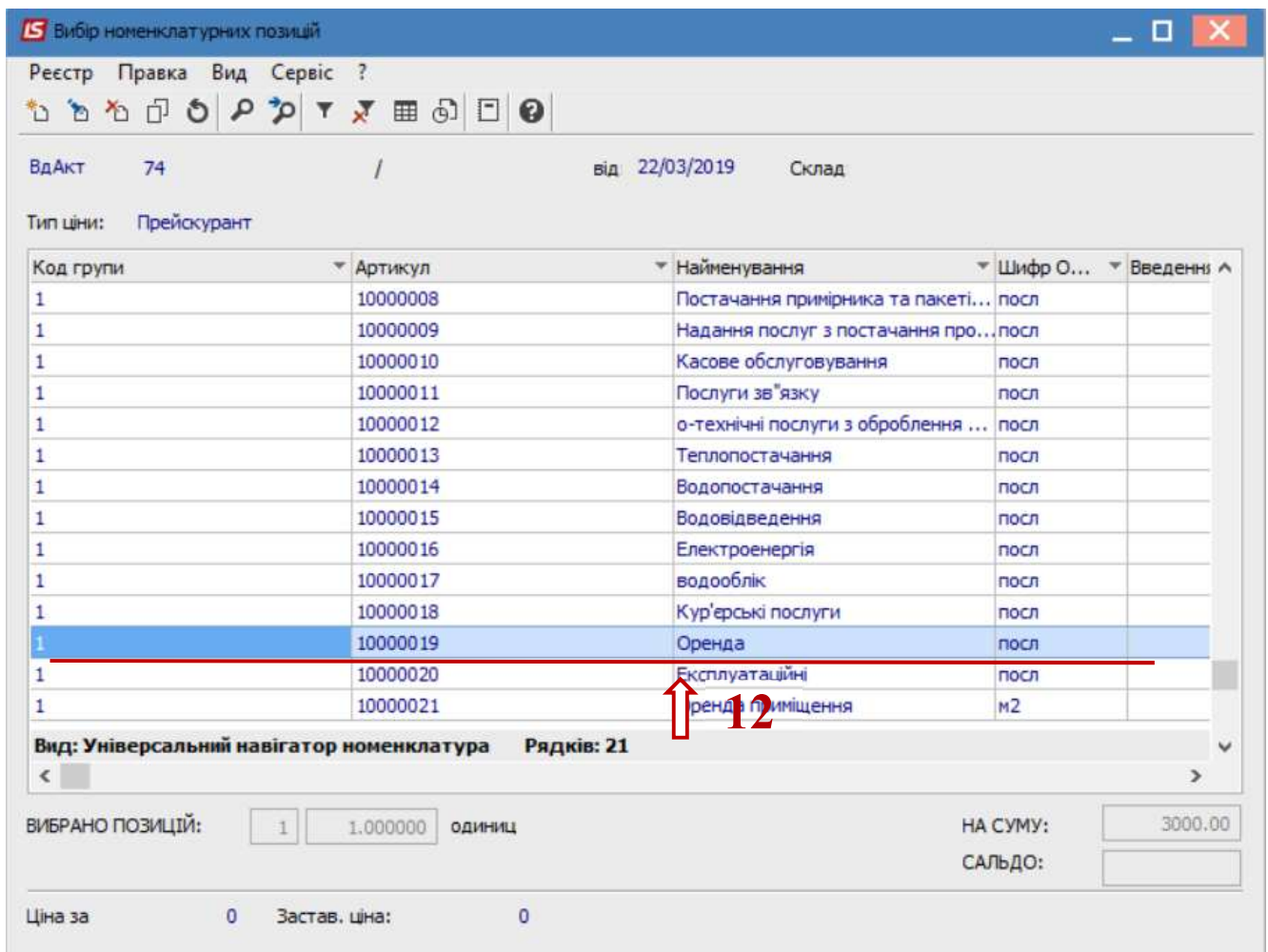
Прайс-лист:

Коментар: Надання приміщення (витрати) 8

6. В полі **Підстава** із запропонованого списку вибрати необхідне;
7. Якщо в полі **Підстава** вибрати **Договір** або **Рахунок**, або **Замовлення**, то буде доступне поле **№**, в якому вибрати необхідний номер документу.
8. За необхідності заповнити поле **Коментар**.
9. Перейти на закладку **Специфікація**.
При обраному документу-підставі (якщо такі дані внесені в такий документ-підставу) закладка **Специфікація** заповниться автоматично.
10. При необхідності у полі **Податки** вибрати податкову модель по ПДВ (якщо дані внесені в документ-підставу поле заповниться автоматично).
11. Якщо з документу-підстави перенесені всі позиції, а для акту необхідні не всі, по клавіші **F8** видалити зайві позиції. Якщо специфікація не заповнена, то по пункту меню **Правка / Викликати довідник послуг** (комбінація клавіша **Alt+F3**) для зазначення послуг по акту.



12. У вікні **Вибір номенклатурних позицій** вибрати необхідну позицію, натиснути на неї двічі лівою клавішею миші або клавішею **Enter**.



13. У вікні **Модифікація рядка документа** заповнити необхідну інформацію.

Модифікація рядка документа **13**

Артикул: 10000019 Оренда

Кількість 14	1	посл
К-ть в осн. ОВ	1	посл
Знижка з ціни	0.00	% 0.00
Ціна 15	3'000.00	за посл
Сума	3'000.00	Грн
Сума до сплати	3'000.00	Грн
Коментар		

16

14. Зазначати необхідну кількість.
15. Зазначити необхідну ціну.
16. Натиснути клавішу **ОК**.
17. Після виконаних дій у вікні **Вибір номенклатурних позицій** заповнилося поле **Вибрано позицій** та поле **На суму**.
18. Закрити вікно.

Вибір номенклатурних позицій

Реєстр Правка Вид Сервіс ?

ВдАкт 74 / від 22/03/2019 Склад

Тип ціни: Прейскурант

Код групи	Артикул	Найменування	Шифр О...	Введенн
1	10000008	Постачання примірника та пакеті...	посл	
1	10000009	Надання послуг з постачання про...	посл	
1	10000010	Касове обслуговування	посл	
1	10000011	Послуги зв'язку	посл	
1	10000012	о-технічні послуги з оброблення ...	посл	
1	10000013	Теплопостачання	посл	
1	10000014	Водопостачання	посл	
1	10000015	Водовідведення	посл	
1	10000016	Електроенергія	посл	
1	10000017	водооблік	посл	
1	10000018	Кур'єрські послуги	посл	
1	10000019	Оренда	посл	
1	10000020	Експлуатаційні	посл	
1	10000021	Оренда приміщення	м2	

Вид: Універсальний навігатор номенклатура Рядків: 21

ВИБРАНО ПОЗИЦІЙ: 1 1.000000 одиниць

НА СУМУ: 3000.00

САЛЬДО:

Ціна за 0 Застав. ціна: 0

19. В табличній частині вікна **Придбання послуг** на закладці **Специфікація** з'явилась обрана номенклатурна позиція.

Реалізація послуг

Документ Правка Вид Сервіс ?

Реквізити **Специфікація** Ордери Вкладення

АКТ №: 74 від 22/03/2019 / 15:51 Податки:

Артикул	Найменування (коротке)	Кількість	Найменуван...	Ціна	Сума	Сума до сплати
10000019	Оренда	1.000000	посл	3'000.000000	3'000.000000	3'000.000000

Вид: Специфікація Рядків: 1

20. Натиснути іконку **ДТ-КТ** синього кольору, провести вибір типової операції (проводки).

21. У вікні **Введення/Модифікація проводок по документу**, вибрати типову операцію.

IS Введення / Модифікація проводок по документу

Реєстр Вид Сервіс ?

Документ: ВдАкт Номер: 74 від 22/03/2019

Валюта[Курс]: Грн Українська гривня 1.00000000

Сума: 3000.00 Грн 3000.000000

Зміст: Надання приміщення (витрати)

Типова операція: 21 Дата операції: 22/03/2019

Дебет	Кредит	Сума у валюті	Сума
Вид: Проводки по документу Рядків: 0			

Аналітика:

ДТ:

КТ:

22 OK

22. Натиснути кнопку ОК.

23. Натиснути на іконку Дискету .

IS Реалізація послуг

Документ Правка Вид Сервіс ?

Аквизиції Специфікація Ордери Зберегти (F2)

АКТ №: 74 від 22/03/2019 / 15:51 Податки:

Артикул	Найменування (коротке)	Кількість	Найменуван...	Ціна	Сума	Сума до сплати
---------	------------------------	-----------	---------------	------	------	----------------

24. Натиснути на іконку ДТ-КТ зеленого кольору- після чого, документ потрапляє в Головну книгу.